



4



# Crecimiento sostenible

*Impulsamos un modelo de crecimiento sostenible, resiliente y de largo plazo que, además de generar beneficios económicos, impacta de forma positiva en la sociedad. Nuestras prácticas empresariales crean valor compartido de forma directa y a través del cumplimiento fiscal, contribuyendo así a un desarrollo equitativo y viable.*

## 3 APROXIMACIONES

### Desempeño económico

**Avanzamos con determinación en un año trascendental cumpliendo compromisos y logrando ingresos históricos.**

### Creación de valor

**Amplificamos el alcance y el valor de nuestras inversiones sobre nuestros donantes, en las comunidades en las que operamos y en nuestros pacientes.**

### Fiscalidad

**Un cumplimiento legal con el que contribuimos al desarrollo económico y social de los países en los que operamos.**

# Desempeño económico

Contamos con unos sólidos fundamentales y una clara estrategia de crecimiento enfocada en la rentabilidad. Estamos centrados en nuestro desempeño operativo y financiero para seguir creando valor, capitalizando fortalezas y cumpliendo con los objetivos, prioridades y compromisos adquiridos.

## NUESTRA HOJA DE RUTA



- Crecimiento operativo rentable
- Cumplir con nuestros compromisos: ratio de deuda en 4X
- Disciplina financiera y control de costes
- Seguir explorando y capturando oportunidades en China y con Biotest
- Impulsar proyectos de I+D prioritarios y con elevada ventaja competitiva

## 5 PALANCAS ESTRATÉGICAS



Foco en las actividades principales



Mejorar la experiencia del donante



Impulsores y creadores del mercado global



Optimización continua



Acelerar la innovación

## AVANCES EN 2023

Crecimiento robusto y sostenible de los ingresos

**+10,9%**  
cc<sup>1</sup>

Incremento de suministro de plasma

**+10%**

Disminución del coste por litro de plasma

**-22%**<sup>2</sup>

Ratio de desapalancamiento

**6,3x**

Acuerdo con Grupo Haier anunciado

**\$1.800 M**

Venta del 20% de SRAAS manteniendo una presencia relevante en China

Flujo de caja operativo<sup>3</sup>

**€+300M**



(1) Operativo o cambio constante (cc) excluye las variaciones de tipo de cambio del ejercicio.

(2) En relación al pico registrado en julio de 2022.

(3) Excluyendo extraordinarios.

# Comprometidos con la creación de valor

2023 ha sido un año de transformación y crecimiento. Hemos cerrado un ejercicio decisivo para acelerar la creación de valor en 2024. Grifols ha cumplido sus compromisos y ha logrado avances significativos en todos los ámbitos, tal y como ponen de manifiesto los resultados operativos y financieros. Además, la alianza estratégica suscrita con el Grupo Haier en China respalda la senda de desapalancamiento.

La exitosa ejecución en 2023 del plan de mejoras operativas anunciado a finales de 2022 se ha traducido en importantes ahorros. Además, Grifols sigue avanzando en su hoja de ruta, encaminada a fortalecer la compañía para seguir asumiendo nuevos retos. El desempeño financiero y la creación de valor para el accionista son nuestros compromisos.

## Nuestras prioridades

## Facilitadores

### Liderazgo más fuerte y organización más eficiente

Compañía más eficaz, orientada a resultados, flexible y ágil

- Equipo directivo reforzado en posiciones estratégicas
- + Planificación
- + Foco en ejecución
- Seguir impulsando el desempeño operativo

### Preparados para cumplir con los vencimientos de deuda

- Apoyo de bancos de referencia y hoja de ruta clara
- Confirmación de las principales agencias de rating

### Reducción de deuda

Desapalancamiento del balance

- Acuerdo con Grupo Haier en marcha
- Crecimiento rentable
- Considerando alternativas para optimizar activos globales

### Mejora de flujos de caja y perfil de gastos

Disciplina financiera y control de costes

- + Plasma y - coste por litro
- + Eficiencias organizacionales y operativas
- Foco en el capital circulante y el CAPEX

### Capturar oportunidades comerciales

Desbloquear valor de cartera de productos

- Pipeline de innovación robusto para ampliar la cartera comercial

### Biotest

Plan sólido para obtener valor

- Aprobaciones y lanzamientos de las nuevas proteínas previstas
- Oportunidades de capturar sinergias para incrementar márgenes

### China: fortalecer y ampliar nuestra posición

- Explorando sinergias con Haier en el mercado de diagnóstico en China
- Hoja de ruta de colaboración entre Grifols y Biotest para capitalizar las oportunidades en China a todos los niveles



**Sólida ejecución**



**Comunicación abierta: transparencia y claridad**



**Resiliencia demostrada**



**Fieles a nuestros valores fundamentales y a la sostenibilidad**

# Importante crecimiento de los ingresos

	Grifols	Biotest	Combinado <sup>1</sup>
<b>Ingresos</b>	<b>6.089</b>	<b>503</b>	<b>6.592</b>
% variación	+6,8%	+39,3%	+8,7%
% variación a cc	+9,1%	+39,4%	+10,9%
<b>Margen Bruto</b>	<b>2.396</b>	<b>98</b>	<b>2.495</b>
% margen	39,4%	19,5%	37,8%
<b>Gastos Operativos</b>	1.585	177	1.762
% variación a cc	+10,3%	+83,3%	+14,9%
<b>EBITDA</b>	<b>1.265</b>	<b>(14)</b>	<b>1.251</b>
% margen	20,8%	(2,7%)	19,0%
<b>EBITDA ajustado</b>	<b>1.455</b>	<b>19</b>	<b>1.474</b>
% margen	24,0%	3,9%	22,4%
<b>Beneficio del Grupo</b>	<b>113</b>	<b>(54)</b>	<b>59</b>
% variación	(49,6%)	-	(71,5%)

**Fuerte crecimiento de los ingresos hasta alcanzar máximos anuales.** Impulsados por la positiva evolución de las principales proteínas plasmáticas de Biopharma gracias al aumento del suministro de plasma, una robusta demanda subyacente de las proteínas clave, el factor precio y un mix de producto favorable, además de la notable contribución de Biotest.

**El margen bruto mejora por la importante reducción del coste por litro de plasma (CPL) en +570 puntos básicos.** El plan de mejoras operativas ha optimizado la red de centros de plasma de Grifols, al tiempo que el suministro de plasma sigue creciendo de forma sostenible. La compensación a los donantes se modera, contribuyendo también a la expansión del margen.

**Impulso de la rentabilidad a nivel de EBITDA por un mayor rendimiento operativo.** Destaca la significativa expansión de márgenes favorecida por el plan de mejoras operativas que, ejecutado al 100%, se ha traducido en más de 450 millones de euros anualizados de ahorro de costes en efectivo gracias, principalmente, a la exitosa implementación de iniciativas para mejorar las operaciones de plasma.

**Beneficio del Grupo** impactado por gastos financieros elevados.



Para más información consultar Informe de gestión y Cuentas consolidadas 2023

# Contribución de nuestras unidades de negocio

## POSITIVA EVOLUCIÓN DE BIOPHARMA



### Ingresos totales

€5.558 M +11,0%  
+13,3% cc

#### GRIFOLS

€5.055 M  
+8,9%  
+11,3% cc

#### BIOTEST

€503 M

**Biopharma**



## INMUNOGLOBULINAS

**+17,2% cc**

**55-60% de ingresos**

- Se mantiene la fuerte demanda de las intravenosas (IgIV)
- La subcutánea (IgSC) Xembify® crece por una mayor penetración en mercados clave como EE.UU.
- Objetivo de seguir fortaleciendo la franquicia de Ig en EE.UU. y, en otros países, acelerar la adopción de Xembify®.

## ALBÚMINA

**+20,1% cc**

**10-15% de ingresos**

- China impulsa la demanda en la región Asia-Pacífico.
- La innovación comercial de Grifols en el marco del acuerdo con SRAAS permite ampliar el suministro en el país.
- Sólida evolución en los principales países europeos.

## ALFA-1 Y PROTEÍNAS ESPECIALES

**+2,4% cc**

**25-30% de ingresos**

- Progresiva recuperación de la alfa-1 en países europeos, resultando en un crecimiento del +2,4% cc en el último trimestre
- Lanzamiento en EE.UU. de la prueba AlphaID™ At Home
- Positiva evolución de las Ig hiperinmunes en EE.UU.


**HITOS COMERCIALES EN 2023**

Continuamos reforzando nuestra franquicia de inmunoglobulinas, centrada en el mercado de las inmunodeficiencias de mayor crecimiento, incluyendo primarias (PI) y secundarias (SID), al tiempo que mantenemos el liderazgo en neurología y cuidados intensivos.

**Lanzamiento de la inmunoglobulina subcutánea XEMBIFY® en Europa y Australia**

España y Reino Unido (Gales) han sido los primeros países de Europa en los que se ha iniciado la comercialización de este medicamento plasmático tras recibir en 2022 la aprobación por parte de varias autoridades sanitarias europeas. Las indicaciones aprobadas incluyen inmunodeficiencias primarias (IDP) y secundarias (IDS). En 2023 también se ha lanzado en Australia.

En EE.UU está disponible desde 2019 y Grifols avanza para obtener la indicación para el tratamiento de la hipogammaglobulinemia e infecciones recurrentes o graves asociadas a la leucemia linfocítica crónica (LLC) de células B, una de las indicaciones con mayor potencial de crecimiento en el ámbito de las IDS.



**Primeras exportaciones a China de albúmina de Biotest**

La colaboración entre Grifols, Shanghai RAAS y Biotest ha permitido aumentar el abastecimiento de albúmina en China. Grifols dispone de 6 licencias de productos de albúmina en el país y los derechos de distribución de la albúmina de Biotest desde enero de 2023. Grifols suministra la albúmina a través de la plataforma de Shanghai RAAS, con la que mantiene un acuerdo de distribución exclusiva para los próximos diez años (ampliable en 10 años más).

**Ampliación del mercado de TAVLESSE® en Europa**

TAVLESSE® (fostamatinib), indicado para tratar la trombocitopenia inmune (TPI) en pacientes adultos refractarios a otros tratamientos, ha sido lanzado en la República Checa y Noruega. Además, ha recibido la recomendación del National Institute for Health and Care Excellence (NICE) de Reino Unido. Se trata de la primera terapia no plasmática de Grifols.

**Expansión del sellador biológico VISTASEAL™ a nuevos mercados**

El sellador biológico VISTASEAL™ para el control de hemorragias quirúrgicas ha sido lanzado en Canadá, Italia, Suiza, Estonia, Lituania, Letonia y Australia. Este producto combina dos proteínas plasmáticas (fibrinógeno y trombina humana) y se administra a través de un innovador dispositivo de Ethicon.

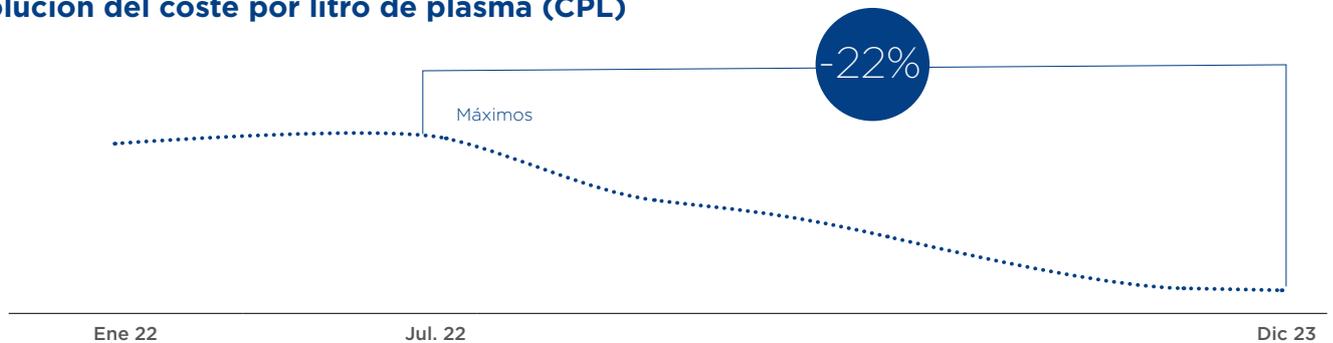




## El plasma como prioridad: continúa la mejora de suministro y coste por litro



### Evolución del coste por litro de plasma (CPL)



Nota: Base 100: 1T-2022; caída del 22% a diciembre 2023 comparado con el pico en julio 2022 (información de EE.UU. excluyendo Biotest)

#### Mayor volumen de plasma y optimización de centros

- Aumento de donantes únicos hasta 920.000 personas
- Mayor frecuencia de donaciones
- Nuevos equipos de plasmaféresis más eficientes implementados

#### Diversas medidas contribuyen a mejorar el CPL

- Disminución de la compensación a los donantes.
- Racionalización de la red de centros de plasma.
- Mayores eficiencias en los procesos.
- Optimización de los costes de estructura.
- Mejora de la experiencia de los donantes.

**Diagnostic**

**DIAGNOSTIC**



**Ingresos totales**

€670 M

-0,2%  
 +2,3% cc

**Iniciamos la recuperación respaldados por el crecimiento de soluciones de tipaje sanguíneo y la evolución en China**

**TECNOLOGÍA NAT**

**+0,4%**

**50-55% de las ventas**

- Ampliación del acuerdo hasta 20 años con CTS en EE.UU.
- Mayores ventas de instrumentos en Japón e Indonesia.

**TIPAJE SANGUÍNEO**

**+8,9%**

**25-30% de las ventas**

- Notable crecimiento en la mayoría de los países, si bien destaca EE. UU., Argentina, Brasil y Arabia Saudí.

**PROTEÍNAS RECOMBINANTES**

**+2,3%**

**15-20% de las ventas**

- Fuertes ingresos en las principales regiones, especialmente en EE. UU.
- Importante acuerdo de suministro suscrito por 10 años con un socio de referencia.

**Facilitamos las pruebas de compatibilidad pretransfusional en pacientes con mieloma múltiple**

La solución sCD38 de Grifols ha recibido el marcado CE. Es la primera proteína recombinante soluble que facilita las pruebas de compatibilidad pretransfusional en pacientes con mieloma múltiple. Esta solución diseñada para bloquear los anticuerpos anti-CD38 demuestra el compromiso continuo de Grifols con la innovación y la seguridad de los pacientes.

**AlphaID™ At Home ya está disponible en EE.UU.**

Disponible en EE.UU. desde mayo de 2023, este programa de cribado gratuito permite descubrir fácilmente el riesgo de padecer déficit de alfa-1 (DAAT) mediante una muestra de saliva recogida en casa. Muchas personas con EPOC desconocen que su enfermedad podría tener un componente genético y, por este motivo, organizaciones sanitarias como la OMS y la Fundación EPOC recomiendan realizar pruebas, ya que niveles bajos de la proteína alfa1-antitripsina pueden provocar graves enfermedades pulmonares y/o hepáticas. AlphaID™ At Home recibió la autorización de la FDA en 2022 y es el primer producto de Grifols autorizado por esta administración para ser utilizado directamente por consumidores.



<b>BIO SUPPLIES</b> 	<b>Ingresos totales</b> <h1 style="margin: 0;">€160 M</h1> <div style="display: flex; justify-content: flex-end; gap: 20px;"> <span>+9,5%</span>  <span>+11,3% cc</span> </div>
--	--

**Grifols sigue maximizando el valor de su cartera de productos de Bio Supplies, más amplia tras la integración de Access Biologicals, que sigue contribuyendo de manera significativa junto con las ventas de plasma hiperinmune a terceros**

<b>BIO SUPPLIES BIOPHARMA</b> <h2 style="margin: 0;">+5,1%</h2> <p><b>55-55% de las ventas</b></p> <ul style="list-style-type: none"> <li>Incremento por el crecimiento de la actividad tradicional impulsado por los nuevos clientes y una mayor demanda de clientes actuales.</li> <li>Menor contribución de ingresos por los medios de cultivo celular por una menor demanda del mercado.</li> </ul>	<b>BIO SUPPLIES DIAGNOSTIC</b> <h2 style="margin: 0;">+29,4%</h2> <p><b>25-30% de las ventas</b></p> <ul style="list-style-type: none"> <li>Mayor demanda de plasma para diagnóstico y contribuciones fruto de la adquisición de Access Biologicals</li> <li>Mejora de márgenes de los hemoderivados gracias al plan de optimización operativa</li> </ul>	<b>VENTAS PLASMA HIPERINMUNE</b> <h2 style="margin: 0;">+4,8%</h2> <p><b>20-25% de las ventas</b></p> <ul style="list-style-type: none"> <li>Impulso por nuevos contratos</li> </ul>
--	--	---

### Primeras donaciones de Leukopaks en Estados Unidos

En 2023 comenzaron las primeras donaciones de Leukopaks en EE.UU. Concretamente, en el centro de donaciones especiales (Specialty Plasma Center) de Bio Supplies en Indianápolis. Un Leukopak es un producto que se obtiene a partir de una aféresis o proceso de extracción de un componente específico de la sangre. En este caso, se obtienen del donante los leucocitos o glóbulos blancos (leucaféresis). Los Leukopaks se usan principalmente en la investigación de terapias celulares.

Bio Supplies dispone de una amplia cartera de productos destinados a terapia celular, incluyendo suero masculino AB humano y albúmina. Grifols es líder de mercado en su suministro.

Los Leukopaks, que forman parte de la cartera de productos para terapia celular, hasta ahora eran comercializados solo en Europa. La experiencia de los centros de Alemania ha favorecido la rápida implementación de este proceso en EE.UU., donde Grifols prevé seguir incrementando el número de centros de donación que incorporen este tipo de aféresis para apoyar el crecimiento del negocio de suministro de material celular.



# Fortaleciendo el balance

Constatamos nuestro compromiso con el crecimiento sostenible

## Un sólido balance con inversiones ya realizadas

21.441 millones de euros a 31 de diciembre de 2023 frente a los 21.534 millones de euros a diciembre de 2022. Las inversiones estratégicas realizadas en los últimos años para impulsar la obtención de plasma y reforzar los proyectos de innovación han sido factores muy relevantes para fortalecer el crecimiento de Grifols.

## Control de inventarios, periodos de cobro y pago

Los inventarios se mantienen estables y se sitúan en 3.459 millones euros con una rotación de 308 días (296 días a diciembre de 2022) por el progresivo impacto de la mejora del coste por litro de plasma en un contexto de aumento del suministro. Los periodos medios de cobro y de pago se han mantenido estables en 36 días (36 días en 2022) y 59 días (53 días en 2022). El periodo medio de pago a proveedores de las sociedades españolas que conforman el grupo ha sido de 72 días, replicando el mismo periodo medio del año anterior, situado en 69 días.

\*Todas estas cifras incluyen Biotest, a excepción del periodo medio de pago.

## Gestión del circulante que favorece la solidez financiera

La optimización de la gestión del capital circulante sigue siendo una palanca para mejorar la solidez financiera. A 31 de diciembre 2023, Grifols cuenta con una fuerte posición de liquidez que asciende a 1.145 millones de euros, incluyendo una posición de caja de 530 millones de euros.

## Plan de mejoras operativas y ahorro de costes

Ejecutado íntegramente en 2023 y diseñado para reducir la base de costes, ha permitido mejorar el flujo de caja operativo e impulsar el rendimiento financiero, generando un ahorro anualizado de costes superior a 450 millones de euros. Por el decalaje de aproximadamente nueve meses en la contabilidad de inventarios que aplica en la industria del plasma, la mayor parte de los ahorros se reconocerán en la cuenta de resultados en 2024.



Total activo

**€21.441 M**

Posición de liquidez

**€1.145 M**

Efectivo y otros medios líquidos

**€530 M**



## Avanzamos firmes en nuestro compromiso de desapalancamiento

El desapalancamiento sigue siendo una prioridad y Grifols reitera su compromiso de reducir la deuda de su balance.

A cierre de 2023, el ratio de apalancamiento se redujo a 6,3 veces (7,1 veces a diciembre de 2022 y 9,0 veces a junio de 2022) por la mejora del EBITDA y la generación de flujo de caja operativo, que mejora hasta 208 millones de euros en 2023 (351 millones de euros

excluyendo extraordinarios) por el fuerte impulso del negocio y la optimización del capital circulante.

Considerando la desinversión en SRAAS, el ratio se situaría en 5,4 veces (proforma).

La compañía avanza para cumplir con el compromiso adquirido de alcanzar 4,0 veces.



**Ratio de apalancamiento a cierre 2023**

**6,3x**

**Proforma considerando la desinversión en SRAAS**

**5,4x**

**Patrimonio neto**

**€7.972 M**

## Evolución del patrimonio

A 31 de diciembre de 2023, el patrimonio neto se ha situado en 7.972 millones de euros. El capital social está representado por 426.129.798 acciones ordinarias (Clase A), con un valor nominal de 0,25 euros por acción y 261.425.110 acciones sin voto (Clase B), con un valor nominal de 0,05 euros por acción.

Las acciones ordinarias de Grifols (Clase A) cotizan en el Mercado Continuo Español y forman parte del IBEX-35 (GRF) y las acciones sin voto (Clase B) cotizan en el Mercado Continuo (GRF.P). Las acciones Clase A y B de Grifols también cotizan en el norteamericano NASDAQ (GRFS) mediante ADRs (American Depositary Receipts).

La compañía mantiene la suspensión del pago de dividendo en efectivo hasta que la deuda se sitúe por debajo de 4 veces / EBITDA, tal y como anunció en septiembre de 2021, tras el acuerdo alcanzado para adquirir Biotest.

## Subvenciones

Las subvenciones recibidas corresponden principalmente, a iniciativas relacionadas con la formación de los trabajadores y trabajadoras y creación de puestos de trabajo.

Miles de Euros	Subvenciones
España	468
EE. UU.	1.305

# Liquidez y recursos de capital

El ratio de apalancamiento se reduce hasta 6,3 veces (5,4 veces proforma considerando la desinversión en SRAAS). La compañía progresa en su objetivo de alcanzar 4 veces. La posición de liquidez ascendió a 1.145 millones de euros, incluyendo una posición de efectivo de 530 millones de euros

## Flujos de efectivo de actividades de explotación

En 2023, los flujos netos de efectivo procedentes de actividades de explotación han evolucionado de forma positiva por el fuerte impulso del negocio y por la exitosa ejecución del 100% del plan de mejoras operativas, que se ha traducido en un ahorro de costes superior a 450 millones de euros. Así, los flujos de caja operativos alcanzaron 208 millones de euros (351 millones de euros excluyendo extraordinarios), frente a los -11 millones de euros reportados en 2022.

## Flujos de efectivo de actividades de inversión

Los flujos de caja netos destinados a actividades de inversión se han situado en -398 millones de euros, siendo las más representativas las inversiones de capital (CAPEX), por importe de 210 millones de euros. Se han centrado principalmente en las nuevas instalaciones productivas de Biopharma, incluyendo la actualización de las plantas de fraccionamiento de plasma, de purificación de inmunoglobulina y de albúmina de Montreal (Canadá), así como en la nueva planta de albumina de Dublín. También en diversos proyectos relacionados con IT y digitalización.

## Flujo de efectivo de actividades de financiación

El flujo de caja de las actividades de financiación asciende a 186 millones de euros.

## Recursos de capital y calificaciones crediticias

A 31 de diciembre de 2023, la deuda financiera neta de Grifols se ha situado en 9.416 millones de euros, excluyendo el impacto de la IFRS 16\*.

En 2023, la compañía ha seguido trabajando activamente para reducir su ratio de endeudamiento tanto de forma orgánica como inorgánica a través de desinversiones en ciertos activos. Como parte de la estrategia de reducción de endeudamiento inorgánica, el 29 de diciembre Grifols anunció el acuerdo estratégico suscrito con el Grupo Haier, que incluye la venta del 20% del capital de SRAAS por 1.800 millones de USD.

En diciembre de 2023, el ratio de deuda financiera neta sobre EBITDA se ha situado en 6,3 veces y en 5,4 veces proforma considerando la desinversión en SRAAS. La compañía avanza con paso firme para cumplir con su compromiso de alcanzar 4 veces.

Además, en 2023 Grifols ha seguido optimizando su estructura financiera. Así, a cierre de este informe, el 59% de la deuda de Grifols está referenciada a un tipo de interés fijo. Esta estructura financiera está limitando el impacto de las subidas de tipos de interés, si bien no hay vencimientos significativos de deuda antes de 2025 ni covenants financieros.

Grifols confía en hacer frente a sus vencimientos de deuda de 2025 en el primer semestre de 2024 haciendo uso de los fondos procedentes de la desinversión en SRAAS. Con el apoyo de sus bancos de referencia, Grifols ha definido un plan claro para cumplir oportunamente con los vencimientos previstos, al tiempo que mantiene el firme compromiso de cumplimiento con sus objetivos de reducción de deuda.

\*A 31 de diciembre de 2023, el impacto por la aplicación de la IFRS 16 en el importe de la deuda asciende a 997 millones de euros.



**Progresamos en nuestro compromiso de situar nuestro ratio de apalancamiento en 4 veces.**



**Hemos definido un plan claro para cumplir oportunamente con los vencimientos de deuda.**



**Mantenemos nuestras calificaciones crediticias.**

Calificaciones crediticias actuales	Fitch <sup>1</sup>	Standard & Poor's <sup>2</sup>	Moody's <sup>3</sup>
Rating corporativo	BB-	B+	B2
Deuda asegurada senior	BB+	BB-	Ba3
Deuda no asegurada senior	B+	B-	Caa1
Perspectiva (Outlook)	Estable	Estable	Negativo

1. Última revisión en septiembre de 2023 / 2. Última revisión en enero de 2024 / 3. Última revisión en marzo 2023

# Inversiones de capital (CAPEX) y actividad industrial

En 2023, Grifols ha seguido avanzando en su plan de inversiones de capital, centrado en ampliar y mejorar las instalaciones productivas de sus unidades de negocio. Considerando las inversiones ya realizadas en los últimos años y el mantenimiento de una estricta disciplina en la asignación de recursos de capital, la compañía ha optimizado los recursos destinados a CAPEX. En 2023, las inversiones de capital se han situado en 210 millones de euros, mostrando una disminución en relación a los 266 millones de euros\* de 2022.

## EE.UU.: la FDA aprueba la nueva planta de purificación y llenado de Clayton

La planta de purificación y llenado de inmunoglobulina (Gamunex®-C.) de Clayton (Carolina del Norte) ha recibido la aprobación de la FDA, lo que permite su entrada en funcionamiento cuando se necesite capacidad adicional. Con esta planta Grifols amplía su capacidad de producción de Gamunex hasta en 16 millones de gramos, lo que representa un aumento de más del 70% de la capacidad de producción de inmunoglobulina intravenosa (IgIV) en Clayton.

## EE.UU.: operativa la nueva planta de fraccionamiento. +6 M litros de plasma/año

La nueva planta de fraccionamiento de plasma en Carolina del Norte, con capacidad para fraccionar 6 millones de litros de plasma anuales ya está operativa, lo que permite a Grifols contar con una capacidad adicional de fraccionamiento de 6 millones de litros equivalentes de plasma.

\* A efectos comparativos, la cifra reportada en 2022 (297 millones de euros) difiere a raíz de un cambio de criterios en 2023, ya que los programas informáticos ya no se consideran CAPEX.

## España: avanza la construcción de la planta de fibrina y trombina tópica

Durante 2023, ha seguido avanzando la construcción de la planta de producción de adhesivo de fibrina y trombina tópica de Barcelona, que permitirá ampliar la capacidad de producción hasta 3,3 millones de litros de plasma equivalente anuales para la producción de adhesivo de fibrina y de 6,4 millones de litros de plasma equivalentes anuales para la producción de trombina tópica.

## Irlanda: nueva planta de purificación de albúmina

Grifols ha inaugurado su nueva planta de purificación, dosificación y llenado estéril de albúmina en envase flexible de Dublín, con la que la compañía cuadruplica su capacidad de llenado en este formato. Se ha construido aplicando las últimas tecnologías de ecoeficiencia para ahorrar energía y agua, y es un ejemplo del liderazgo de Grifols en diseño e ingeniería industrial.

## Canadá: mejora de las instalaciones de fraccionamiento y purificación

Continúa avanzando el proceso de mejora de las instalaciones de Quebec (Canadá), que incluyen una planta de fraccionamiento con capacidad para 1,5 millones de litros de plasma anuales y dos plantas de purificación.



Para más detalle sobre los acuerdos con Egipto y Canadá consultar el capítulo Donantes y pacientes



**Optimizamos los recursos destinados a CAPEX con una inversión de €210 M.**

# Operaciones corporativas y adquisiciones

## Alianza estratégica con el Grupo Haier

**Además de impulsar sinergias para fortalecer el sistema sanitario chino, Grifols venderá un 20% de su participación en SRAAS a Haier por 1.800 millones de USD en efectivo que se destinarán por completo a reducir su deuda. Grifols mantendrá una participación del ~6,58% en SRAAS y un miembro en su consejo de administración.**

El 29 de diciembre de 2023, Grifols anunció una alianza estratégica con el Grupo Haier, líder mundial en innovación, para desarrollar el mercado plasmático en China. Ambas compañías explorarán oportunidades para combinar la excelencia de Grifols en plasma y diagnóstico, con la destacada cartera de soluciones para la salud de Haier.

A través de un contrato de compra de acciones, Grifols venderá aproximadamente un 20% de su participación en SRAAS a Haier por 12.500 millones de RMB (1.800 millones de USD) en efectivo a un precio de acción de 9,405 RMB, que representa una prima del 14,96% sobre el precio medio ponderado por volumen de las acciones de SRAAS durante los 20 días de cotización anteriores (8,181 RMB).

Los ingresos de esta transacción, que está sujeta a las condiciones de cierre habituales incluidas las aprobaciones regulatorias, se utilizarán para reducir la deuda de Grifols.

Grifols seguirá manteniendo una participación significativa del ~6,58% en SRAAS, así como un miembro en su consejo de administración.

Se mantienen el 45% de los derechos económicos y el 40% de los derechos de voto de SRAAS en Grifols Diagnostic Solutions (GDS) acordados en 2020.

Desde que establecieron su alianza hace tres años, Grifols y SRAAS han colaborado con éxito en el desarrollo del mercado chino de medicamentos plasmáticos.

Como parte del acuerdo de compra de acciones, Grifols y SRAAS prolongarán su acuerdo de distribución exclusiva de albúmina durante, al menos, los próximos diez años (con posibilidad de ampliar diez años más), con volúmenes mínimos de suministro garantizados durante los próximos cinco años (2024-2028). Se espera que la demanda china de albúmina siga creciendo de forma significativa en los próximos años. Actualmente, representa más del 50% del consumo mundial de albúmina.



**Con esta operación, Grifols mantiene su presencia en China, continua con sus acuerdos comerciales con SRAAS y cumple con su compromiso de desapalancamiento.**



La operación en cifras:

**Venta del 20% de SRAAS**

**1.800 M\$ para reducir deuda**

**Grifols mantiene ~6,58% en SRAAS y 1 miembro en el consejo**





## Biotest: avanzamos en la integración

**La adquisición de Biotest AG es una operación estratégica que contribuye a ampliar y diversificar el suministro de plasma de Grifols; refuerza sus operaciones e ingresos en Europa, Oriente Medio y África; y favorece su desempeño económico a medida que se constata el desarrollo de las proteínas plasmáticas de su pipeline.**

El 25 de abril de 2022, Grifols anunció el cierre de la adquisición de la totalidad de las acciones de Tiancheng (Germany) Pharmaceutical Holdings AG, compañía alemana que controlaba el 89,88% de las acciones ordinarias y el 1,08% de las acciones preferentes de Biotest AG. Una vez culminada la operación, que incluyó una OPA por el resto del capital, Grifols controla el 97,13% de los derechos de voto de Biotest AG y cuenta con el 70,18% de su capital social.

Desde el cierre de la adquisición de Biotest por parte de Grifols, la colaboración entre ambas compañías ha ido progresando, especialmente en I+D+i. En 2023 los avances también se han producido en el área comercial, incluyendo mercados clave como Alemania, Brasil, España, Italia y Reino Unido.

Estas colaboraciones fomentan el intercambio de conocimiento y permiten consolidar las carteras de productos, que abarcarán un ámbito geográfico mucho más amplio en beneficio de profesionales de la salud y pacientes.

En este sentido, en febrero de 2024, Grifols ha anunciado resultados positivos del ensayo clínico de fase 3 para el concentrado de fibrinógeno de Biotest. Los siguientes pasos incluyen el inicio de los procesos regulatorios en Europa y EE.UU., país en el que se convertirá en el primer concentrado de fibrinógeno aprobado para la deficiencia adquirida de fibrinógeno, con un mercado potencial valorado hasta 800 millones de dólares.

Los avances de Biotest, que incluyen otras innovaciones como Yimmugo y Trimodulin, refuerzan la posición de Grifols en medicamentos plasmáticos y apuntalan el compromiso de la compañía de dar respuesta a necesidades médicas no cubiertas mediante soluciones innovadoras.



**Para más información sobre avances y desarrollo de nuevos productos de Biotest consultar capítulo Innovación.**

**Para más información sobre los resultados del ensayo clínico de fase 3 con fibrinógeno de Biotest consultar nota de prensa.**



**Grifols anuncia resultados preliminares positivos del ensayo clínico de fase 3 con fibrinógeno de Biotest.**



# Creación de valor compartido

*Seguimos avanzando como compañía en la creación de valor compartido, entendido como un enfoque estratégico que trasciende la maximización de beneficios, ya que contribuye al desarrollo sostenible y a la mejora del bienestar social.*

## MEDIMOS EL VALOR CREADO

Utilizamos la metodología SROI para determinar el impacto que generamos para los donantes, comunidades locales y pacientes, estimando el coste-beneficio global de sus tratamientos.

### METODOLOGÍA SROI



**Donantes**



**Pacientes**



**Comunidades locales**

Análisis y asignación de valor monetario al cambio producido.

**SOCIAL  
ECONÓMICO  
SALUD**



**Impacto SROI**



**Ratio SROI**

Valor generado en relación a la inversión

### INDICADORES PRINCIPALES

Total valor creado 2023

**\$32.427 M**

Valor creado para donantes y comunidades locales

**\$5.057 M**

Valor creado para pacientes

**\$27.370 M**

# Vamos más allá del beneficio económico

## Analizamos y medimos el valor que creamos

Desde 2020, Grifols analiza y mide el valor que crean sus centros de donación de plasma en EE.UU. y Europa, así como el que generan sus principales medicamentos plasmáticos sobre los pacientes tratados teniendo en cuenta las principales enfermedades para los que están indicados: alfa-1 antitripsina, para el DAAT; inmunoglobulinas para inmunodeficiencias primarias (IDP), secundarias (IDS), polineuropatía desmielinizante inflamatoria crónica (PIDC), trombocitopenia inmune primaria (PTI), Síndrome de Guillain Barré y Miastenia Gravis (MG); factor VIII de coagulación; y albúmina, para el tratamiento de enfermedades hepáticas agudas, el síndrome hepatorenal y la peritonitis bacteriana espontánea (PBE).

Para ello, Grifols sigue la metodología SROI (Retorno Social de la Inversión), que permite conocer el valor generado para donantes, comunidades locales y pacientes y estimar el coste-beneficio de sus tratamientos a nivel global.

\*Más información sobre el análisis SROI realizado disponible en el capítulo Sobre este informe.

### Total valor creado 2023

# \$32.427 M

## SROI TOTAL: 1,87\*\*

Por 1\$ de inversión Grifols genera 0,87\$ de retorno social

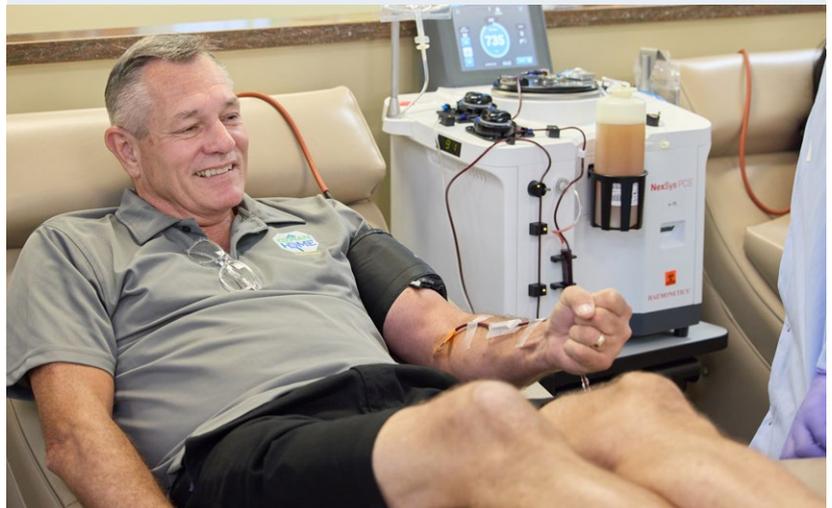
\*El SROI total es un término que refleja tanto la inversión como el valor social creado

\*\*Utilizando como proxy el valor del QALY más elevado de la tabla de sensibilidad.

### Utilizamos la metodología del retorno social de la inversión - SROI

La metodología del retorno social de la inversión (SROI, por sus siglas en inglés) pretende medir en términos monetarios el impacto que genera Grifols en los distintos grupos de interés con los que interactúa. La metodología se basa tanto en el análisis coste-beneficio como en la contabilidad social.

El SROI refleja los cambios que se han producido en cada uno de los grupos de interés analizados como resultado de la actividad de Grifols en base a las evaluaciones individuales realizadas. Las evaluaciones se cuantifican y se registran en un mapa de impactos para, posteriormente, asignar un valor monetario a los impactos sociales, ambientales y económicos que han emergido.



# Análisis de impacto para donantes y comunidades locales

En 2023 Grifols cuenta con 286 centros de plasma en EE. UU., 94 en Europa y 11 en el resto del mundo ubicados en comunidades con un fuerte componente de compromiso con el desarrollo comunitario.

Los centros de donación de plasma de Grifols están ubicados en comunidades comprometidas, con cámaras de comercio activas y una vocación de mejora social y acción comunitaria continua. Además, las personas trabajadoras de los centros de plasma de Grifols participan activamente en sus comunidades y promueven iniciativas.

En 2023, el valor creado por Grifols para sus donantes y para las comunidades se ha mantenido en niveles similares a los de 2022 (2.600 M\$ para donantes y 2.550 M\$ en comunidades locales), si bien el número de centros de donación de plasma ha disminuido como consecuencia del plan de mejoras operativas puesto en marcha por la compañía. Teniendo en cuenta esta coyuntura, el valor creado en cada centro de donación ha aumentado.

El análisis realizado en 2023 siguiendo la metodología SROI ha permitido a Grifols conocer en detalle qué aporta la compañía a los donantes y a las comunidades en las que se ubican los centros de plasma a partir de las entrevistas realizadas.



**Total impacto donantes y comunidades 2023**

**\$5.057 M**

Donantes

**\$2.579 M**

Comunidades locales

**\$2.478M**

## Qué aportamos a nuestros donantes

- **MEJORA FINANCIERA:** los donantes disponen de más ingresos recurrentes para cubrir sus necesidades diarias y gastos mensuales.
- **VIDAS MÁS SALUDABLES:** su salud mejora, ya que pueden permitirse alimentos de mejor calidad y hacer ejercicio con mayor frecuencia.
- **BIENESTAR FÍSICO Y PSICOLÓGICO:** los donantes se sienten mejor consigo mismos, disfrutan de una vida social mejor, de más momentos de ocio y viajes.
- **GASTOS EDUCATIVOS:** los donantes tienen más confianza en su futuro ya que pueden pagar mejor la matrícula y otros gastos relacionados con la universidad.
- **SATISFACCIÓN PERSONAL Y BIENESTAR MORAL:** los donantes se sienten bien después de realizar una acción positiva, ya que donar plasma contribuye a que miles de pacientes puedan vivir mejor gracias a los medicamentos que se producen con el plasma donado.

## Qué aportamos a nuestras comunidades locales

- **ACCESO A LA SALUD:** una comunidad más saludable, ya que solo las personas sanas pueden donar. Más personas se benefician de las proteínas plasmáticas.
- **IMPACTO ECONÓMICO EN LAS COMUNIDADES LOCALES:** una elevada cantidad del dinero obtenido retorna a la comunidad, ya que alrededor del 87% de las compensaciones se gastan en un radio de 30 kilómetros.



Para ampliar información sobre donantes y centros de donación consultar el capítulo Donantes y pacientes.  
Para más información sobre nuestra Acción social con los donantes consultar capítulo Social.

# Análisis de impacto para pacientes

En 2023, Grifols ha seguido trabajando para evaluar el impacto que generan sus principales medicamentos plasmáticos sobre la población de pacientes tratados. Para ello, el estudio realizado por un experto independiente utilizando la metodología SROI se ha centrado en el análisis de las actividades de las unidades Plasma Procurement y Biopharma vinculadas a la fabricación y distribución de proteínas plasmáticas.

Los datos obtenidos (27.370 millones de dólares) muestran un claro aumento del valor generado para los pacientes con respecto a 2022 (23.810 millones de dólares), principalmente vinculado al aumento del número de pacientes tratados en términos globales, al margen de los aumentos y/o disminuciones registradas en cada patología.

En 2023, la actualización de la literatura científica disponible ha permitido una mejor delimitación y valoración de los impactos en base a los indicadores de la calidad de vida (QOL, por sus siglas en el inglés), que es la métrica disponible aplicable con mayor fiabilidad para evaluar y cuantificar las mejoras que experimentan los pacientes. Un QALY equivale a un año de vida. Si la salud de un individuo está por debajo de este máximo, los QALYs se acumulan a una tasa de menos de 1 por año.

La fórmula para calcular en términos monetarios la mejora de la calidad de vida del paciente como resultado del tratamiento, implica considerar el valor de vivir 1 año con perfecta salud (1 QALY) ponderado por el porcentaje de mejora que experimenta el paciente.

A continuación, se resumen las distintas valoraciones económicas de los cambios que se han producido en los pacientes medidos conforme a los cambios experimentados en su calidad de vida (QALY) teniendo en cuenta tres fuentes con sus respectivos métodos:

- El Institute for Clinical and Economic Review (ICER)<sup>1</sup> de Boston, que en su última revisión estableció el valor medio por QALY en 100.000 USD, fijando el rango más bajo en 50.000 USD y el más alto en 150.000 USD por QALY. Este indicador captura la heterogeneidad de pacientes tratados, reflejando una dispersión geográfica global.
- El propuesto por Braithwaite et al.<sup>2</sup>, que otorgan al QALY un valor de 297.000 USD en su rango alto. Este indicador refleja, principalmente, la realidad de EE.UU.
- El enfoque de valorar un año de vida entre 1 y 3 veces el PIB per cápita<sup>3</sup> en los EE.UU. Tomando el PIB per cápita<sup>4</sup> en EE.UU: estimado para 2023 (80.412 dólares), otorgaríamos al QALY una horquilla entre 80.412 y 241.237 dólares.

Es importante mencionar que, al elaborar el estudio, se ha actuado siempre según un principio de prudencia, por lo que, probablemente, el impacto generado por Grifols es mayor que el reportado en este informe.



**Total impacto 2023**

**\$27.370 M**

**Equivalentes a 6 veces de mejora en la calidad de vida en relación al coste del medicamento plasmático**

**Impacto positivo de las 4 proteínas plasmáticas principales de Grifols sobre los pacientes tratados\*:**

**\$793 M**

**Alfa-1 antitripsina**

**\$122 M**

**Factor VIII**

**\$11.505 M**

**Inmunoglobulinas**

**\$14.950 M**

**Albúmina**

\*En las enfermedades para las que están indicadas

1. ICER Institute for Clinical and Economic Review website, [icerreview.org](http://icerreview.org).

2. Braithwaite, R. Scott, Meltzer, David, King Jr., Joseph, John, Leslie, Douglas, and Roberts, Mark S. Medical Care, Vol. 46, No. 4 (April, 2008), pp. 349-356.

3. <http://www.idshealth.org/wp-content/uploads/2015/01/CE-Thresholds-iDSI-Working-Group-Final-Report.pdf>

4. <https://www.statista.com/statistics/263601/gross-domestic-product-gdp-per-capita-in-the-united-states/>

# Fiscalidad

*Cumplir estrictamente con todas las obligaciones tributarias en todos los mercados en los que estamos presentes es un principio fundamental de nuestra política fiscal. Concebimos la aplicación de buenas prácticas fiscales como una extensión de nuestro compromiso con la sostenibilidad y de nuestro enfoque de creación de valor.*

## NUESTRA APROXIMACIÓN

- Entendemos que los impuestos son esenciales para contribuir al desarrollo social.
- Nuestras estructuras societarias están fundadas en razones comerciales e industriales, alineadas con la actividad del negocio y con sustancia real.
- Grifols no tiene presencia en territorios calificados como paraísos fiscales.

## 3 PALANCAS ESENCIALES



## CONTRIBUCIÓN TRIBUTARIA 2023



# Principios y buenas prácticas

## Nuestro compromiso fiscal

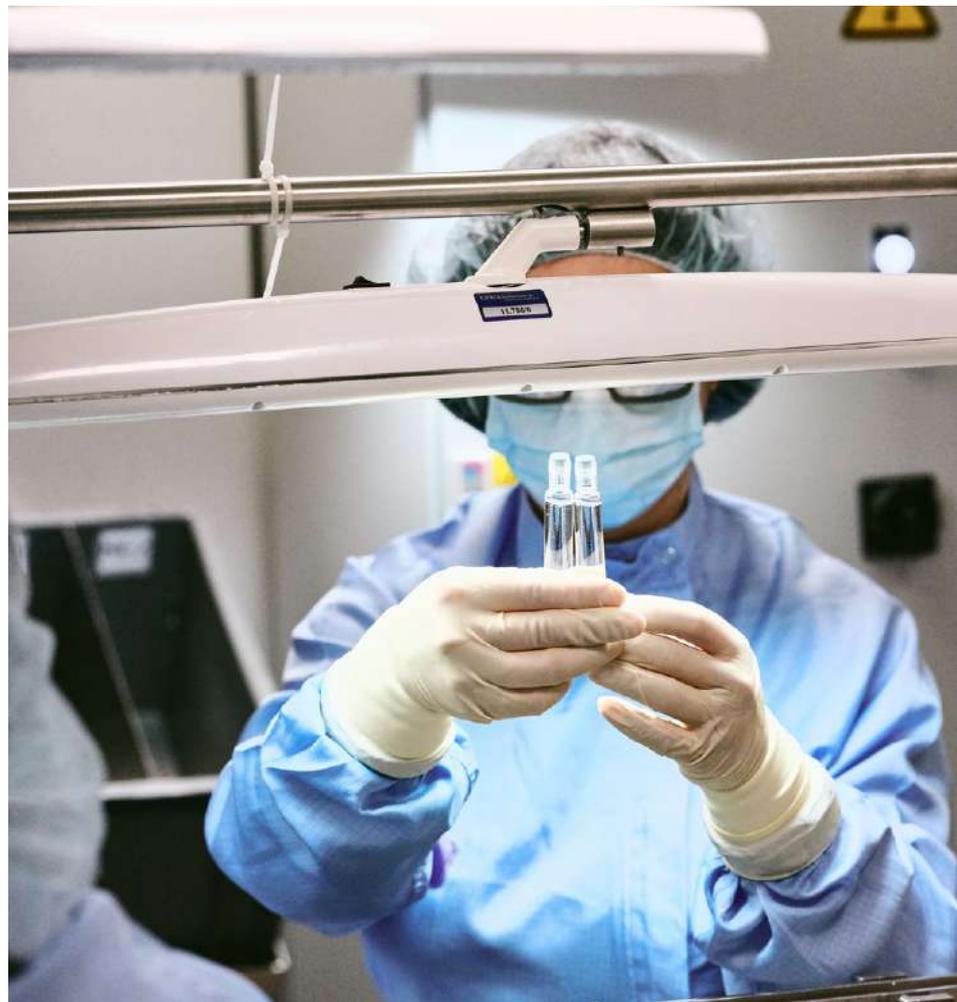
Grifols mantiene su compromiso de contribuir al desarrollo económico, social e industrial a través del cumplimiento de la legislación tributaria de los países en los que opera y paga la parte que debidamente corresponde en las jurisdicciones donde crea valor. Grifols utiliza estructuras societarias fundadas en razones comerciales e industriales, alineadas con la actividad del negocio y que cuentan con sustancia real. Grifols no tiene presencia en territorios calificados como paraísos fiscales.

La Política fiscal de Grifols establece los principios que rigen la gestión en materia fiscal de Grifols. Como parte crucial de la responsabilidad societaria, la fiscalidad es supervisada por el Consejo de Administración de Grifols, incluyendo la aprobación y seguimiento periódico de la Política fiscal del grupo y su alineación con la realidad del negocio y el compromiso de sostenibilidad. El desarrollo de la estrategia fiscal y el marco de cumplimiento fiscal corresponde a la alta dirección, bajo la supervisión del Consejo de Administración si bien, dicha implementación, puede involucrar a otras partes de la empresa que intervienen en tareas rutinarias y no rutinarias.

La compañía busca, en la medida de lo posible, desarrollar relaciones cooperativas con las autoridades fiscales fundadas en el respeto, la transparencia y la confianza mutua. En este sentido, el 26 de octubre de 2018, el Consejo de Administración de Grifols se adhirió al Código de Buenas Prácticas Tributarias de España, confirmando el compromiso inequívoco de la compañía con la transparencia, buena fe y cooperación con la agencia tributaria. En el marco de su compromiso con la transparencia, Grifols informa de manera regular sobre su estrategia tributaria y los impuestos pagados. Asimismo, la compañía informa y detalla controversias y posibles litigios en materia fiscal, en el caso de producirse, en las Cuentas Anuales Consolidadas y en información a los reguladores del Mercado.



**Grifols contribuye al desarrollo económico, social e industrial cumpliendo con la legislación tributaria de los países en los que opera.**





## Gobernanza

Es competencia del Consejo de Administración de la sociedad, integrado principalmente por consejeros y consejeras independientes, aprobar la política de control y gestión de riesgos, que establece los principios básicos y el marco general de actuación para la identificación, evaluación, control y gestión de los riesgos de toda naturaleza, incluido el fiscal, a los que se enfrenta la sociedad y sus sociedades filiales.

El Comité de Auditoría de la sociedad supervisa la eficacia del control interno, la auditoría interna y los sistemas de gestión de riesgos incluidos los fiscales-, y revisa periódicamente los sistemas de control interno y gestión de riesgos para que los principales riesgos se identifiquen, gestionen y den a conocer adecuadamente.

El Comité de Auditoría es asistido por el departamento de Auditoría Interna en estas funciones:

- Proporcionar aseguramiento respecto a los procesos de gestión de riesgos y la correcta evaluación de los mismos;
- Evaluar los procesos de gestión de riesgos, incluyendo la supervisión de controles y procedimientos.

El Comité de Riesgos Corporativo supervisa las responsabilidades de la dirección para evaluar, gestionar y controlar los riesgos y la integración de la gestión de riesgos en Grifols a través del proceso de gestión de riesgos de la sociedad.

## Cumplimiento normativo

Grifols cumple con la legislación fiscal de los países en los que está presente y con las Líneas Directrices de la OCDE para las Empresas Multinacionales. En EE. UU., la compañía cumple, suscribe y reporta el Tax Control Framework Questionnaire (2019) elaborado por el Departamento del Tesoro de EE. UU. (IRS), que constituye un elemento que complementa

el estándar OCDE sobre el Modelo de control de riesgos fiscales (MCRF), al instrumentar un mecanismo de "autoevaluación" de los elementos esenciales del sistema de gestión y control de riesgos fiscales. Los principios del sistema de control y gestión de riesgos de Grifols son aplicables a los riesgos fiscales, que se integran en la categoría de riesgos legales y regulatorios.

# Política fiscal de Grifols

- **El pago de impuestos es para Grifols un elemento esencial y un pilar de su contribución económica y social a la comunidad.** Para ello cuenta con una política de cumplimiento y buenas prácticas en materia fiscal, la cual está pública en su web. El pago de impuestos se alinea plenamente con la actividad económica del grupo en todas aquellas jurisdicciones en las que el grupo opera.
- **Grifols no tiene presencia en territorios calificados como paraísos fiscales** y sus operaciones comerciales con terceros en esos o cualesquiera otros territorios se enmarcan en su actividad industrial y comercial ordinaria.
- **Grifols rechaza el traslado de resultados de forma artificiosa** a dichos territorios o el amparo en la opacidad informativa que esos territorios ofrecen, en coherencia con los principios y recomendaciones de fiscalidad internacional del Comité de Asuntos Fiscales de la OCDE en materia fiscal. La transparencia informativa en materia fiscal se considera esencial en la política fiscal de Grifols.
- **Grifols evita riesgos fiscales** significativos mediante la implementación de sistemas internos de información y control que permiten gestionar los asuntos fiscales de manera ordenada y experta.
- **La política fiscal de Grifols está basada en una interpretación prudente y razonable** de la normativa tributaria vigente en cada jurisdicción.
- **Grifols utiliza los servicios de expertos fiscales independientes de reconocida y contrastada reputación** antes de adoptar cualquier decisión empresarial que pueda tener repercusiones fiscales.
- **Grifols ha establecido una política de precios de transferencia** para todas aquellas operaciones con partes vinculadas que está alineada con los principios marcados por los principales organismos internacionales competentes. Esta política es revisada anualmente para evitar cualquier desviación sobre dichos principios.
- **Grifols entiende y vela para que la tributación** tenga una correlación adecuada con la estructura y ubicación de las actividades, recursos, medios personales y materiales y riesgos empresariales asumidos.
- **Grifols no utiliza estructuras de carácter artificioso**, ajenas a su actividad, con la finalidad de reducir la carga tributaria o la transferencia de beneficios.
- **Grifols desarrolla y promueve una relación cooperativa y fluida con las administraciones** tributarias basada en el respeto a la ley, la confianza, la buena fe, la reciprocidad y la cooperación.
- **Grifols colabora con las administraciones tributarias competentes** en la búsqueda de soluciones para conseguir certeza y estabilidad en los criterios fiscales a aplicar por la administración y para dar prioridad a vías no litigiosas de resolución de controversias.
- **Grifols se compromete con la transparencia**, por lo que actúa facilitando, de la forma más completa, la información y documentación con trascendencia fiscal que soliciten las administraciones tributarias competentes en el menor plazo posible.
- El 26 de octubre de 2018, el Consejo de Administración de Grifols se adhirió al **Código de Buenas Prácticas Tributarias**.



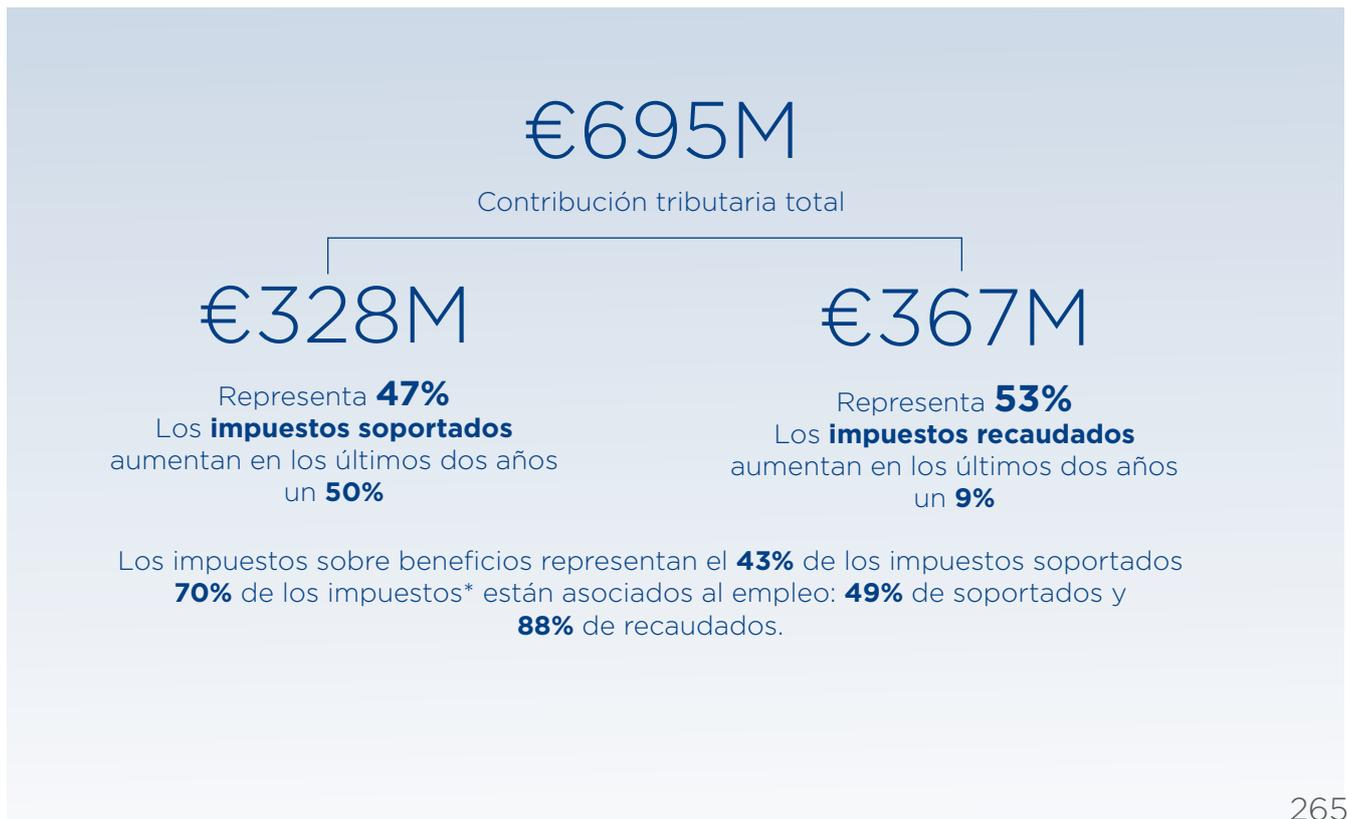
**La Política fiscal de Grifols establece los principios que rigen la gestión en materia fiscal.**

# Contribución fiscal

En el marco de su compromiso con la transparencia, Grifols reporta su contribución fiscal desde tres ámbitos diferentes: contribución por impuesto, valor fiscal distribuido y contribución por área geográfica. Para ello, Grifols ha adoptado la metodología Contribución Tributaria Total o Total Tax Contribution (en adelante referida como CTT) de PwC, que mide el impacto total que representa el pago de impuestos por parte de una compañía.

Esta metodología es consistente con la aproximación de la OCDE que pone en valor la relevancia del papel de los grupos empresariales en el sistema tributario tanto como contribuyentes (impuestos soportados) como recaudadores de impuestos en nombre de terceros (impuestos recaudados). El alcance de este análisis se ha realizado en aquellos países donde Grifols mantiene más operaciones, España, EE. UU., Irlanda, Alemania y Reino Unido. Entre ellos:

- **Impuestos sobre beneficios:** impuestos soportados sobre los beneficios obtenidos por las compañías como el impuesto sobre sociedades, el impuesto sobre actividades económicas e impuestos recaudados como determinadas retenciones por pagos a terceros.
- **Impuestos sobre propiedades:** impuestos sobre la titularidad, venta, transferencia u ocupación de la propiedad.
- **Impuestos asociados al empleo:** tanto soportados como recaudados, en los cuales se incluyen retenciones a cuenta del IRPF de los empleados o pagos a la seguridad social tanto a cargo de la persona empleada como de la compañía.
- **Impuestos sobre productos y servicios:** tienen en cuenta impuestos indirectos sobre la producción y consumo de bienes y servicios, incluyendo el IVA, derechos arancelarios, etc.
- **Impuestos medioambientales:** impuestos sobre el suministro, uso o consumo de productos y servicios que se considere que afectan al medioambiente.





## Valor fiscal distribuido

Las diferentes actividades de Grifols generan los impuestos directos y recaudados que se pagan a las autoridades fiscales. En general, estas actividades altamente integradas pueden diferenciarse entre intereses netos, sueldos y salarios, impuestos (soportados y recaudados) y valor para el accionista.

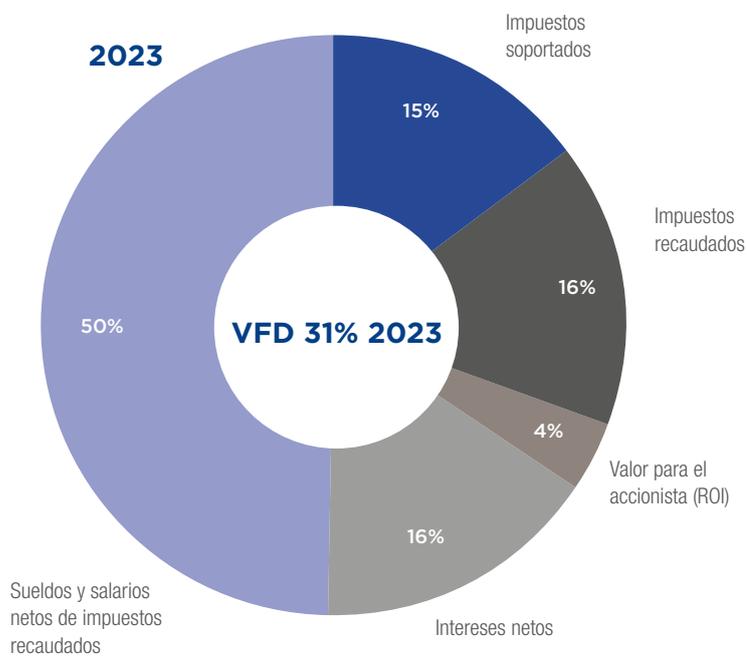
El ratio del valor fiscal distribuido (VFD) permite conocer qué porcentaje del valor total generado por Grifols es destinado al pago de impuestos soportados y recaudados a las Administraciones Públicas.



**El VFD se sitúa en el 31% a nivel global.**

**Significa que el 31% del valor generado por Grifols ha sido ingresado a la hacienda pública por medio de impuestos soportados (15%) y recaudados (16%)**

**De cada €100 de valor generado en 2023 Grifols ha destinado €31 al pago de impuestos**



## Contribución por área geográfica

La Política fiscal de Grifols establece una conducta responsable en materia tributaria cuyos principios resultan consistentes con los recogidos en las Líneas Directrices de la OCDE para las Empresas Multinacionales (2011). Expresamente determina que Grifols no tiene presencia en territorios calificados como paraísos fiscales y sus operaciones comerciales con terceros en esos o cualesquiera otros territorios se enmarcan en su actividad industrial y comercial ordinaria.

Grifols tributa por los beneficios generados en los territorios donde se desarrolla cada actividad. España, EE. UU., Alemania, Irlanda y Reino Unido concentran más del 70% de los ingresos globales generados por el grupo y los principales complejos industriales y de I+D+i se ubican en estos países principalmente.

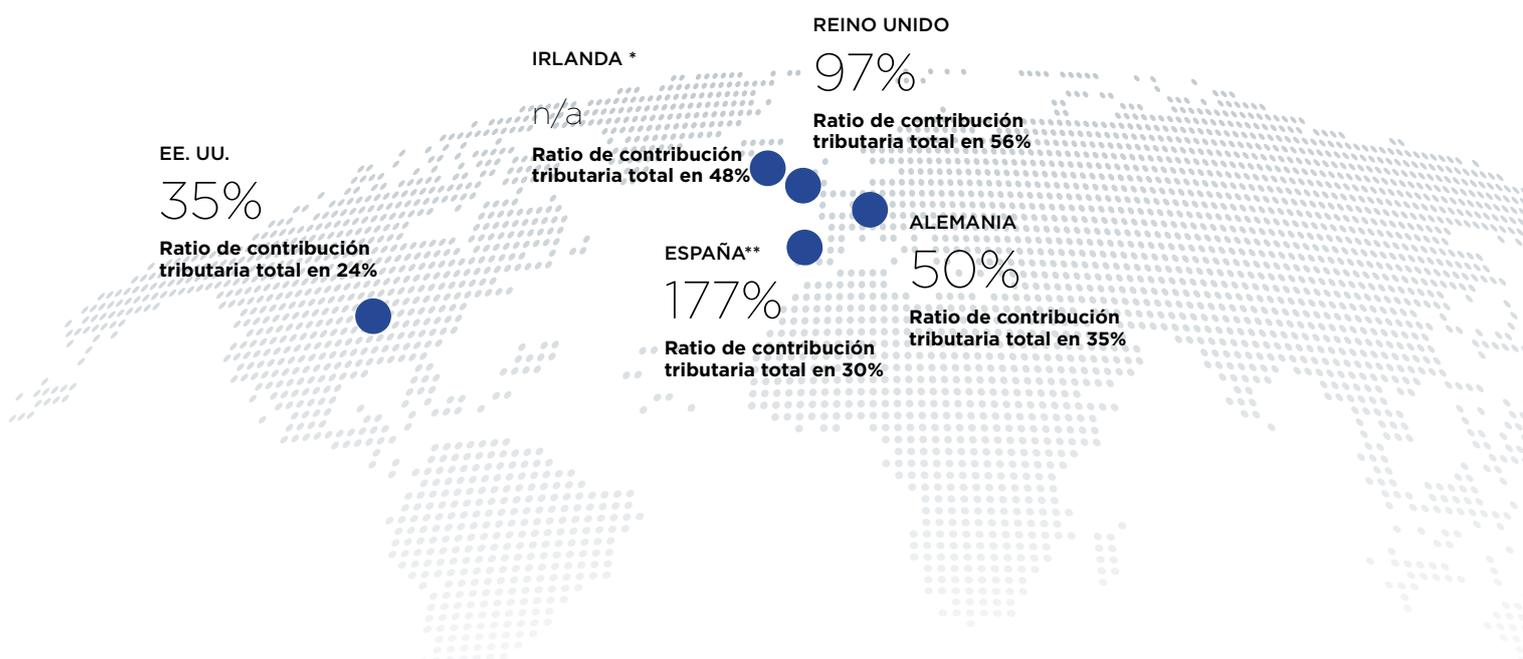
Millones de euros	Beneficio*	Impuesto pagado**	Contribución tributaria total***	%
EE.UU.	325,7	99,8	395,0	57%
España	(0,3)	31,3	190,0	27%
Irlanda	(110,8)	1,8	55,0	8%
Alemania	123,1	9,3	49,0	7%
Resto del mundo	37,8	11,7	n/a	-

\*Beneficio obtenido después de impuestos en 2023 excluyendo dividendos, impairments y desinversiones en empresas del grupo.

\*\* Cuota líquida correspondiente al ejercicio 2023

\*\*\* Para la Contribución Tributaria Total de EE. UU. se ha utilizado un tipo de cambio del 1,07898 euro/dólar. En EE.UU. la contribución total ha descendido con respecto al pasado año debido a los ajustes realizados como parte del operational improvement plan. El cálculo de Contribución Tributaria Total excluye Biotest y otras entidades del Resto del mundo.

## Contribución tributaria alineada con el desarrollo de la actividad de Grifols



\* En Irlanda, no es posible calcular el ratio de contribución tributaria total para 2023 debido a que ha obtenido un resultado negativo en el ejercicio 2023. A pesar de las pérdidas obtenidas en 2023, Irlanda ha aumentado significativamente su contribución tributaria total (+11% respecto de 2022).

\*\* En España, el ratio de contribución tributaria está distorsionado (por encima del 100%) como consecuencia de las pérdidas antes de impuestos obtenidas en 2023. Mientras que esta situación genera un resultado contable negativo, no afecta al pago de impuestos. El deterioro que ocasiona este resultado negativo se considera no deducible a efectos fiscales, por lo tanto, no afecta a la renta gravable del Grupo en España.